











Elezione della Camera dei Deputati anno 2008 - C



Comune di Zocca Provincia di Modena

		43,08%							2,66%		5,49%		1,15%		0,43%		0,36%					
		Walter Veltroni							Daniela Santero Santanchè		Pier Ferdinando Casini		Marco Ferrando		Flavia D'Angeli		Giuliano Ferrara					
		Elettori			Votanti				1		2		3		4		5		6		7	
N	Sezioni	M	F	Totale	M	F	Totale	%	Voti	%	Voti	%	Voti	%	Voti	%	Voti	%	Voti	%	Voti	%
1	Zocca	318	329	647	283	270	553	85,47%	11	2,04%	200	37,04%	16	2,96%	29	5,37%	5	0,93%	1	0,19%	1	0,19%
2	Montetortore	165	167	332	145	143	288	86,75%	9	3,21%	103	36,79%	12	4,29%	7	2,50%	4	1,43%	2	0,71%	0	0,00%
3	Rosola	242	203	445	203	171	374	84,04%	20	5,59%	150	41,90%	5	1,40%	16	4,47%	4	1,12%	1	0,28%	4	1,12%
4	Montombraro	308	321	629	265	267	532	84,58%	24	4,65%	225	43,60%	14	2,71%	18	3,49%	6	1,16%	2	0,39%	0	0,00%
5	Ciano	161	156	317	141	123	264	83,28%	14	5,60%	114	45,60%	5	2,00%	17	6,80%	3	1,20%	2	0,80%	1	0,40%
6	Montecorone	182	159	341	151	125	276	80,94%	3	1,16%	103	39,92%	7	2,71%	18	6,98%	5	1,94%	0	0,00%	0	0,00%
7	Missano	113	116	229	97	90	187	81,66%	2	1,09%	80	43,72%	3	1,64%	7	3,83%	2	1,09%	2	1,09%	0	0,00%
8	Zocca	392	423	815	334	348	682	83,68%	17	2,59%	235	35,82%	19	2,90%	55	8,38%	6	0,91%	3	0,46%	5	0,76%
Totali		1.881	1.874	3.755	1.619	1.537	3.156	84,05%	100	3,29%	1.210	39,79%	81	2,66%	167	5,49%	35	1,15%	13	0,43%	11	0,36%

Circoscrizione elettorale Emilia Romagna

41,50%		0,23%		0,13%		0,59%		0,36%		2,43%		1,58%										
Silvio Berlusconi		Stefano De Luca		Bruno De Vita		Roberto Fiore		Enrico Boselli		Fausto Bertinotti		Stefano Montanari										
																						
8		9		10		11		12		13		14		15		Totale voti Validi	BIANCHE - NULLE - VOTI CONTESTATI					Totale voti (validi+non validi)
Voti	%	Voti	%	Voti	%	Voti	%	Voti	%	Voti	%	Voti	%	Voti	%		Bianche	Nulle	Contest.	Totale non validi	% non validi	
79	14,63%	159	29,44%	2	0,37%	0	0,00%	4	0,74%	5	0,93%	14	2,59%	14	2,59%	540	9	4		13	2,35%	553
39	13,93%	85	30,36%	0	0,00%	0	0,00%	3	1,07%	0	0,00%	12	4,29%	4	1,43%	280	6	2		8	2,78%	288
43	12,01%	97	27,09%	0	0,00%	1	0,28%	2	0,56%	1	0,28%	7	1,96%	7	1,96%	358	6	10		16	4,28%	374
51	9,88%	151	29,26%	0	0,00%	0	0,00%	2	0,39%	2	0,39%	14	2,71%	7	1,36%	516	5	11		16	3,01%	532
37	14,80%	50	20,00%	1	0,40%	0	0,00%	0	0,00%	0	0,00%	4	1,60%	2	0,80%	250	7	7		14	5,30%	264
36	13,95%	75	29,07%	0	0,00%	2	0,78%	3	1,16%	0	0,00%	4	1,55%	2	0,78%	258	5	13		18	6,52%	276
20	10,93%	60	32,79%	0	0,00%	1	0,55%	2	1,09%	0	0,00%	3	1,64%	1	0,55%	183	2	2		4	2,14%	187
69	10,52%	211	32,16%	4	0,61%	0	0,00%	2	0,30%	3	0,46%	16	2,44%	11	1,68%	656	12	14		26	3,81%	682
374	12,30%	888	29,20%	7	0,23%	4	0,13%	18	0,59%	11	0,36%	74	2,43%	48	1,58%	3041	52	63	0	115	3,64%	3156